

# Monthly Marketing Report #5 (2016-17シーズン最終節)

May, 10, 2017

STRICTLY CONFIDENTIAL



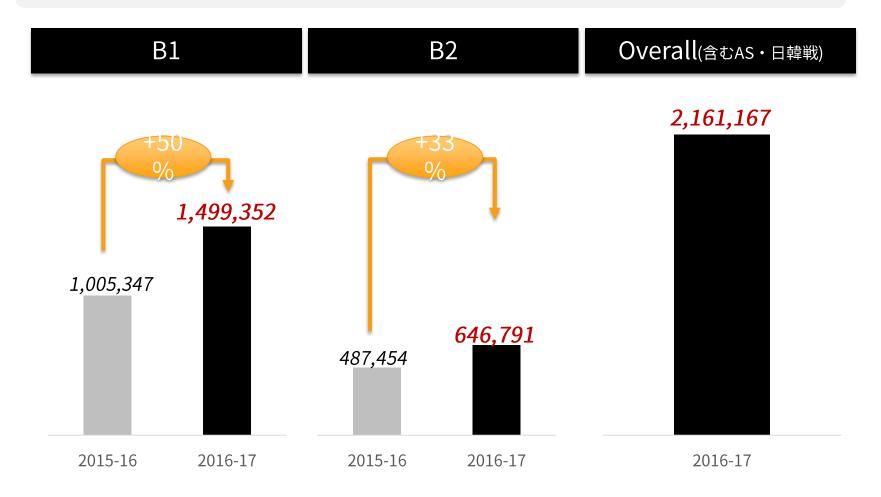
# AGENDA

Ⅰ. 入場者状況 Ⅱ. SNS状況

## 2016-17シーズン 入場者数総括



B1入場者数は昨対比 +50% 成長。全体で 200万人突破

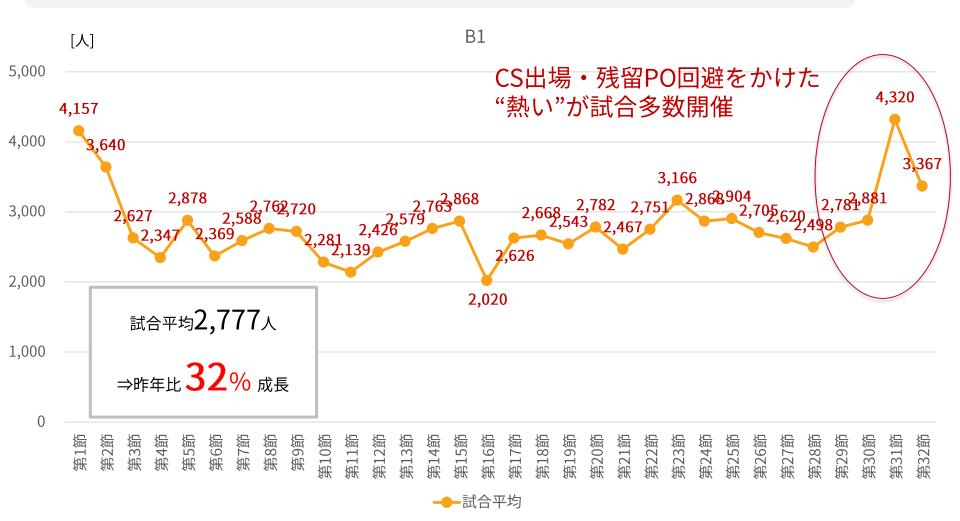


※2015-16シーズンの数字はB1.B2所属各クラブの旧リーグのシーズン入場者数から算出

JAPAN PROFESSIONAL BASKETBALL LEAGUE

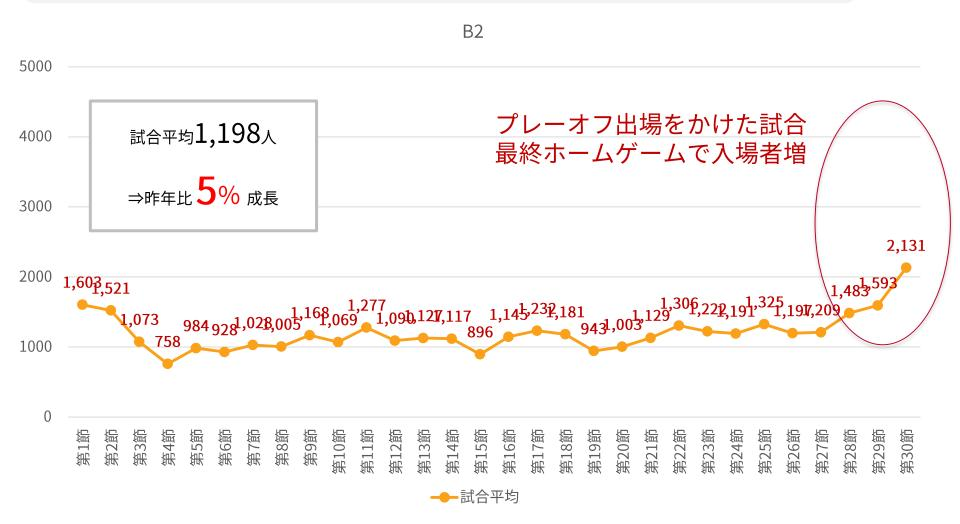


# B1入場者数は昨対比 +32% 成長





# B2入場者数は昨対比 +5% 成長





#### 平均入場者ランキング B1

#### B1最多平均入場者数は 千葉ジェッツ で4,503人 B1全クラブが昨年より入場者増

		昨年比
千葉ジェッツ	4,503	126.0%
栃木ブレックス	3,356	129.0%
琉球ゴールデンキングス	3,322	101.9%
秋田ノーザンハピネッツ	3,058	108.7%
新潟アルビレックスBB	3,014	112.4%
横浜ビー・コルセアーズ	3,009	165.0%
レバンガ北海道	2,796	103.8%
大阪エヴェッサ	2,769	159.0%
名古屋ダイヤモンドドルフィンズ	2,703	195.8%
シーホース三河	2,501	113.4%
富山グラウジーズ	2,482	122.1%
アルバルク東京	2,467	147.9%
川崎ブレイブサンダース	2,449	244.0%
仙台89ERS	2,419	109.2%
三遠ネオフェニックス	2,347	118.3%
サンロッカーズ渋谷	2,278	168.6%
滋賀レイクスターズ	2,138	130.5%
京都ハンナリーズ	1,944	154.3%

JAPAN PROFESSIONAL BASKETBALL LEAGUE

PRESENTATION TITLE | MONTH. 00, 2015 | STRICTLY CONFIDENTIAL | 5

注記:A東京はStarting Gameを除く

平均入場者ランキング



## B2最多平均入場者数は <mark>熊本</mark> で2,109人 シーズン後半で入場者を伸ばすクラブが続出

		昨年比
熊本ヴォルターズ	2,109	136.0%
広島ドラゴンフライズ	1,861	137.2%
青森ワッツ	1,730	101.7%
山形ワイヴァンズ	1,572	98.1%
島根スサノオマジック	1,504	91.1%
信州ブレイブウォリ…	1,274	88.7%
群馬クレインサンダーズ	1,214	104.6%
福島ファイヤーボンズ	1,176	78.3%
バンビシャス奈良	1,089	78.4%
アースフレンズ東京Z	1,088	267.7%
西宮ストークス	1,061	116.4%
茨城ロボッツ	1,048	137.6%
岩手ビッグブルズ	954	74.8%
Fイーグルス名古屋	887	179.1%
東京エクセレンス	828	167.0%
愛媛オレンジバイキン…	788	134.9%
香川ファイブアローズ	755	80.4%
鹿児島レブナイズ	622	112.4%

JAPAN PROFESSIONAL BASKETBALL LEAGUE

# 試合別入場者数



# Opening Gameを除いた最多入場者数は千葉ジェッツの7,327

λ

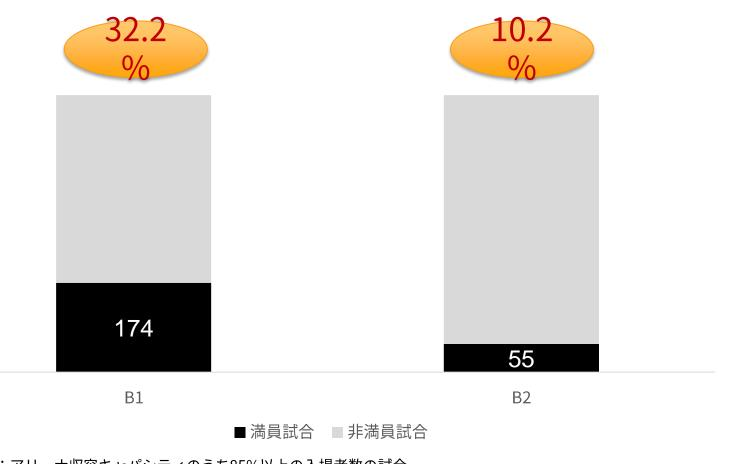
順位	日付	ホームクラブ	アウェークラブ		入場者数			
1	9/23(金)	アルバルク東京'	琉球ゴールデンキングス	代々木競技場第一体育館	9,461			
2	9/22(木・祝)	アルバルク東京'	琉球ゴールデンキングス	代々木競技場第一体育館	9,132			
3	5/03(水・祝)	千葉ジェッツ	秋田ノーザンハピネッツ	千葉ポートアリーナ	7,327			
4	2/05(日)	大阪エヴェッサ	栃木ブレックス	府民共済SUPERアリーナ	6,297			
5	10/09(日)	レバンガ北海道	秋田ノーザンハピネッツ	北海きたえーる	6,105			
6	1/22(日)	千葉ジェッツ	シーホース三河	千葉ポートアリーナ	6,039			
7	10/02(日)	千葉ジェッツ	栃木ブレックス	船橋アリーナ	6,023			
8	5/03(水・祝)	名古屋ダイヤモンドドルフィンズ	琉球ゴールデンキングス	愛知県立体育館	6,013			
9	1/21(土)	千葉ジェッツ	シーホース三河	千葉ポートアリーナ	5,867			
10	5/07(日)	レバンガ北海道	千葉ジェッツ	北海きたえーる	5,659			
11	2/04(土)	大阪エヴェッサ	栃木ブレックス	府民共済SUPERアリーナ	5,634			
12	5/03(水・祝)	大阪エヴェッサ	滋賀レイクスターズ	府民共済SUPERアリーナ	5,568			
13	5/03(水・祝)	富山グラウジーズ	川崎ブレイブサンダース	富山市総合体育館	5,545			
14	4/09(日)	千葉ジェッツ	栃木ブレックス	船橋アリーナ	5,382			
15	3/12(日)	千葉ジェッツ	滋賀レイクスターズ	船橋アリーナ	5,356			
16	3/25(土)	千葉ジェッツ	レバンガ北海道	船橋アリーナ	5,316			
17	10/01(土)	千葉ジェッツ	栃木ブレックス	船橋アリーナ	5,293			
18	10/01(土)	新潟アルビレックスBB	サンロッカーズ渋谷	アオーレ長岡	5,286			
19	3/26(日)	千葉ジェッツ	レバンガ北海道	船橋アリーナ	5,281			
20	12/18(日)	千葉ジェッツ	富山グラウジーズ	船橋アリーナ	5,217			

PRESENTATION TITLE | MONTH. 00, 2015 | STRICTLY CONFIDENTIAL | 7





## 2016-17シーズンの満員試合は229試合

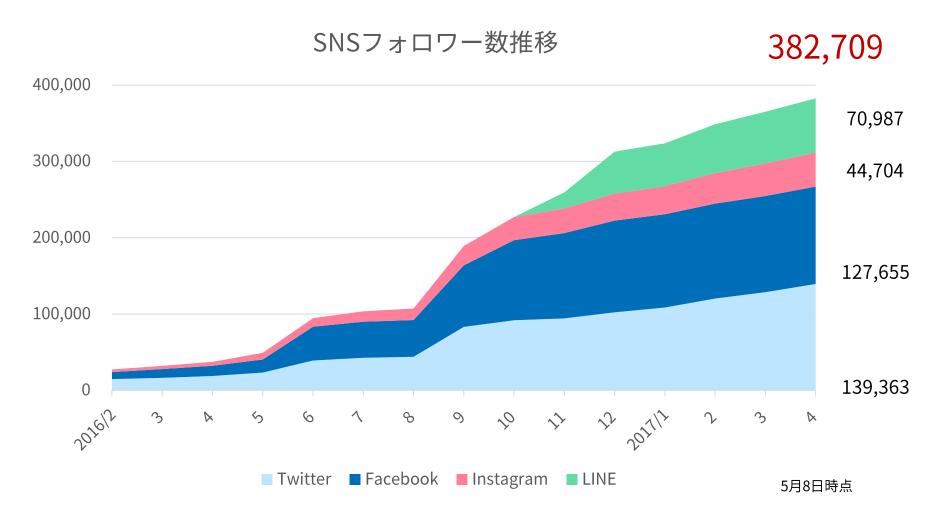


※満員試合:アリーナ収容キャパシティのうち85%以上の入場者数の試合 JAPAN PROFESSIONAL BASKETBALL LEAGUE

### B.LEAGUE SNSフォロワー数の推移



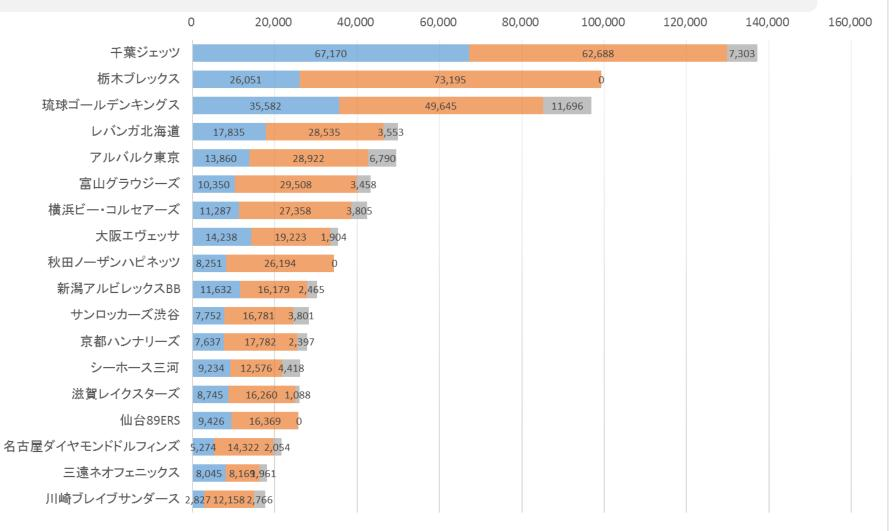
# SNS全フォロワー数は 約38 万人



# B1クラブ別SNSファン数



## B1最多SNSファン数は千葉で14万人間近 (5/8現在)



■ Facebook ■ Twitter ■ Instagram

# B2クラブ別SNSファン数



#### B2最多SNSファン数は広島で3万人超 (5/8現在) 0 5,000 10,000 15,000 20,000 25,000 30,000 35,000 広島ドラゴンフライズ 15.698 13.139 2,568 熊本ヴォルターズ 16.028 13,265 島根スサノオマジック 1,777 10.439 12.433 バンビシャス奈良 11.443 10,643 2,217 西宮ストークス 10.226 1.300 12.375 群馬クレインサンダーズ 8.097 10.563 2,601 岩手ビッグブルズ 7.331 759 12.093 青森ワッツ 6,591 10,245 茨城ロボッツ 6,624 8,792 信州ブレイブウォリアーズ 4.284 10.193 595 山形ワイヴァンズ 6,152 8.455 香川ファイブアローズ 4,571 9,429 福島ファイヤーボンズ 6,968 6,337 東京エクセレンス 5,372 6,192 1,326 鹿児島レブナイズ 5,412 7,075 アースフレンズ東京Z 4,815 6,114 Fイーグルス名古屋 3.098 881 4.811 愛媛オレンジバイキングス 2.578 4,390 616

■ Facebook ■ Twitter ■ Instagram



JAPAN PROFESSIONAL BASKETBALL LEAGUE